

User Manual



ENGLISH

1 APPEARANCE

- 1. Indicator 2. Bracket Tamper Port 3. Battery
- 4. Tamper Switch 5. Power Switch

2 ENROLLMENT

3 INSTALLATION

- I. Check signal strength.
- II. Install the device.
 - a. Mount the detector with screw.
 - b. Mount the detector with sponge tape.
- III. (Optional) Install the device with bracket.

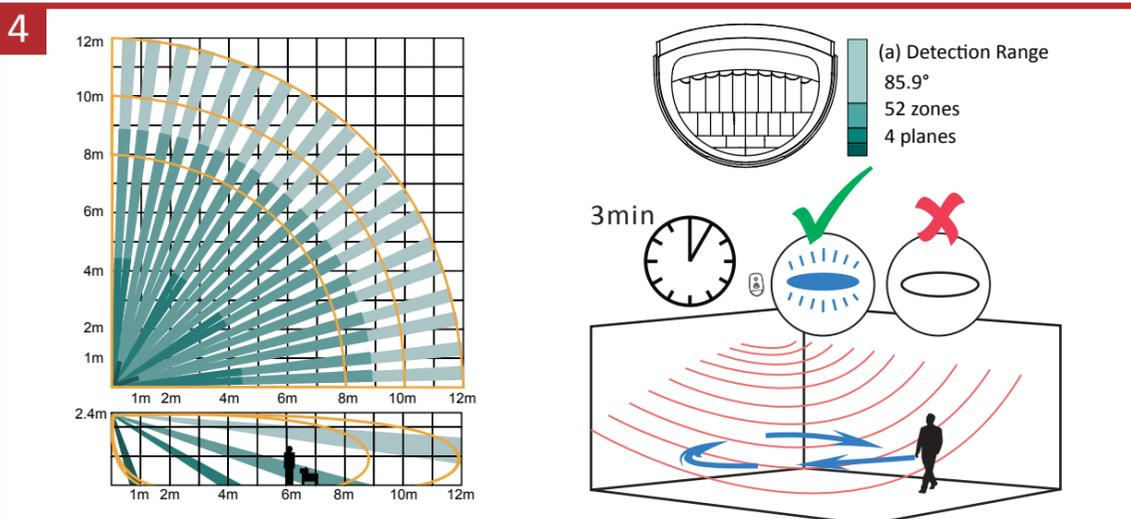
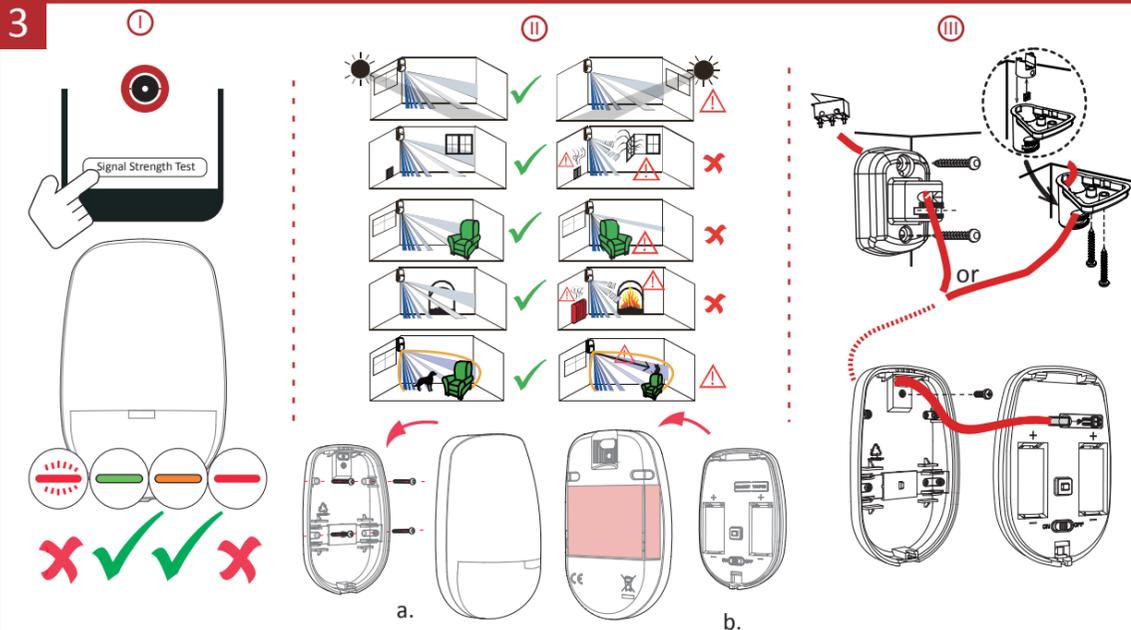
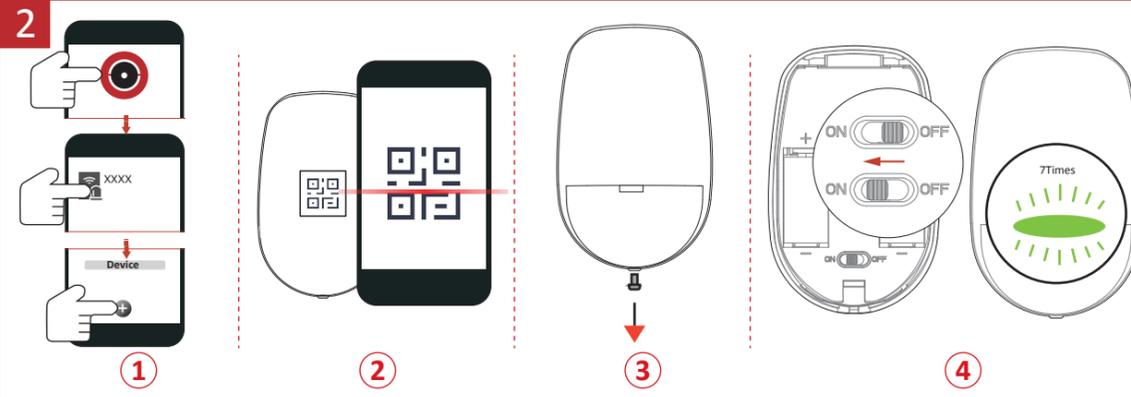
4 TEST

User Manual

Scan the QR code for more information and operation help.

Specification

| | |
|------------------------|--|
| Detection range | 12m, 85.9° |
| Auto sensitivity | Yes |
| Pet immunity | Up to 30Kg (Height < 40cm) |
| Microwave frequency | 24Ghz (24.15Ghz to 24.25Ghz) |
| Tamper protection | Front & Back |
| LED indicators | Green(PIR), Orange(microwave), Blue(alarm) |
| Operating temperature | -10 °C to 55 °C (14 °F to 131 °F) |
| Storage temperature | -20 °C to 60 °C (14 °F to 104 °F) EN Certified |
| Operating humidity | 10% to 90% |
| Installation height | 1.8 to 2.4m |
| Dimension (W x H x D) | 65.5mm x 103mm x 48.5mm |
| Weight | 141g |
| Transmission frequency | 868MHz |
| RF range | 1.6Km (free space) |
| Battery | CR123A x 2 (included) |
| Standard battery life | 5 years |



FRANÇAIS

1 ASPECT

- 1. Indicateur 2. Système antisabotage du support 3. Batterie
- 4. Contact antisabotage 5. Interrupteur d'alimentation

2 ASSOCIATION

3 INSTALLATION

- I. Vérifiez la puissance du signal.
- II. installez l'appareil.
 - a. Montez le détecteur à l'aide de la vis.
 - b. Montez le détecteur à l'aide du ruban adhésif.
- III. (Facultatif) Installez l'appareil à l'aide du support.

4 TEST

Manuel d'utilisation

Scannez le code QR pour obtenir plus d'informations ainsi qu'une aide concernant le fonctionnement de l'appareil.

Spécification

| | |
|----------------------------------|---|
| Portée de détection | 12 m, 85,9° |
| Sensibilité auto | Oui |
| Filtre à animaux de compagnie | Jusqu'à 30 kg (hauteur < 40 cm) |
| Fréquence des micro-ondes | 24 GHz (24,15 GHz à 24,25 GHz) |
| Protection anti-sabotage | Avant et arrière |
| Indicateurs LED | Vert (PIR), orange (micro-ondes), bleu (alarme) |
| Température de fonctionnement | De -10 °C à 55 °C |
| Température de stockage | De -20 °C à 60 °C |
| Humidité de fonctionnement | De 10 à 90 % |
| Hauteur d'installation | De 1,8 à 2,4 m |
| Dimensions (L x H x P) | 65,5 x 103 x 48,5 mm |
| Poids | 141 g |
| Fréquence de transmission | 868 MHz |
| Plage RF | 1,6 km (espace dégagé) |
| Batterie | 2 piles-bouton CR123A (incluses) |
| Durée de vie standard de la pile | 5 ans |

ESPAÑOL

1 ASPECTO

- 1. Piloto 2. Puerto de manipulación del soporte 3. Batería
- 4. Interruptor antimanipulación 5. Interruptor de alimentación

2 REGISTRO

3 INSTALACIÓN

- I. Comprobar la intensidad de la señal.
- II. Instalar el dispositivo.
 - a. Montaje del sensor con tornillos.
 - b. Montaje del sensor con burlete adhesivo de espuma.
- III. Instalación del dispositivo con soporte (opcional).

4 PRUEBA

Manual de usuario

Escanee el código QR para obtener más información y ayuda sobre el funcionamiento.

Spécification

| | |
|--------------------------------------|--|
| Alcance de detección | 12 m, 85,9° |
| Sensibilidad automática | Sí |
| Inmunidad a las mascotas | Hasta 30 kg (altura < 40 cm) |
| Frecuencia de microondas | 24 GHz (24,15 GHz a 24,25 GHz) |
| Protección antimanipulación | Anterior y posterior |
| Indicadores led | Verde (Infrarrojo pasivo), anaranjado (microondas) y azul (alarma) |
| Temperatura de funcionamiento | -10 °C a 55 °C (14 °F a 131 °F) |
| Temperatura de almacenamiento | -20 °C a 60 °C (-4 °F a 140 °F) |
| Humedad de funcionamiento | 10 % a 90 % |
| Altura de instalación | 1,8 a 2,4 m |
| Dimensiones (An. x Al. x Pr.) | 65,5 mm x 103 mm x 48,5 mm |
| Peso | 141 g |
| Frecuencia de transmisión | 868 MHz |
| Alcance de radiofrecuencia | 1,6 km (espacio libre) |
| Batería | 2 baterías CR123A (incluidas) |
| Vida útil de la batería convencional | 5 años |

DEUTSCH

1 AUFBAU

- 1. Statusanzeige 2. Sabotagekontakt Halterung 3. Batterie
- 4. Sabotageschalter 5. Ein-/Ausschalter

2 REGISTRIERUNG

3 INSTALLATION

- I. Überprüfen Sie die Signalstärke.
- II. Installieren Sie das Gerät.
 - a. Schrauben Sie den Melder an.
 - b. Befestigen Sie den Melder mit doppelseitigem Klebeband.
- III. (Optional) Installieren Sie den Melder mit Halterung.

4 TEST

Benutzerhandbuch

Scannen Sie den QR-Code für weitere Informationen und Bedienungshilfen.

Technische Daten

| | |
|---------------------------|---|
| Erkennungsbereich | 12 m, 85,9° |
| Auto-Empfindlichkeit | Ja |
| Haustier-Unterdrückung | Bis zu 30 kg (Größe <40 cm) |
| Mikrowellenfrequenz | 24 GHz (24,15 GHz bis 24,25 GHz) |
| Sabotageschutz | Vorder- und Rückseite |
| LED-Anzeigen | Grün (PIR), Orange (Mikrowelle), Blau (Alarm) |
| Betriebstemperatur | -10 °C bis 55 °C |
| Lagertemperatur | -20 °C bis +60 °C |
| Betriebsfeuchtigkeit | 10 % bis 90 % |
| Montagehöhe | 1,8 bis 2,4 m |
| Abmessungen (B x T x H) | 65,5 mm x 103 mm x 48,5 mm |
| Gewicht | 141 g |
| Übertragungsfrequenz | 868 MHz |
| Funkreichweite | 1,6 km (offenes Gelände) |
| Batterie | CR123A x 2 (mitgeliefert) |
| Standard-Batterielaufzeit | 5 Jahre |

ITALIANO

1 ASPETTO

- 1. Indicatore 2. Porta manomissione staffa 3. Batteria
- 4. Interruttore antimanomissione 5. Interruttore di alimentazione

2 REGISTRAZIONE

3 INSTALLAZIONE

- I. Controllare l'intensità del segnale.
- II. Installare il dispositivo.
 - a. Installare il rilevatore con la vite.
 - b. Installare il rilevatore con il nastro biadesivo.
- III. (Opzionale) Installare il dispositivo con la staffa.

4 TEST

Manuale dell'utente

Per ulteriori informazioni e assistenza sull'utilizzo, scansionare il QR code.

Specifiche

| | |
|------------------------------------|---|
| Campo di rilevamento | 12 m, 85,9° |
| Sensibilità automatica | Sì |
| Immunità per gli animali domestici | Fino a 30 kg (altezza <40 cm) |
| Frequenza microonde | 24 GHz (24,15 GHz - 24,25 GHz) |
| Protezione antimanomissione | Anteriore e posteriore |
| Indicatori LED | Verde (PIR), arancione (microonde), blu (allarme) |
| Temperatura operativa | Da -10 °C a 55 °C (da 14 °F a 131 °F) |
| Temperatura di conservazione | Da -20 °C a 60 °C (da -4 °F a 140 °F) |
| Umidità operativa | Da 10% a 90% |
| Altezza di installazione | 1,8-2,4 m |
| Dimensioni (L x A x P) | 65,5 mm x 103 mm x 48,5 mm |
| Peso | 141 g |
| Frequenza di trasmissione | 868 MHz |
| Portata segnale RF | 1,6 km (spazio libero) |
| Batteria | CR123A x 2 (in dotazione) |
| Durata standard della batteria | 5 anni |

